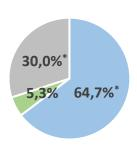
•••

Kalekim Özet Bilgiler - Aralık 2023

Ortaklık Yapısı



- H. İbrahim Bodur Holding
- Diğer
- Halka Açık
- * Hisselerin %30'unun halka arzı sonrasında, fiyat istikrarını sağlayıcı işlemler çerçevesinde, 20/05/21-16/06/21 döneminde sermayenin %3,98' ine denk gelen pay, ana hissedar tarafından satın alınmıştır.

İletişim Bilgileri

Özgün Özmen

Mali İşler Müdürü

Orkun İnanbil Yatırımcı İlişkileri Müdürü

Ömer Karakasoğlu

Yatırımcı İlişkileri Yöneticisi

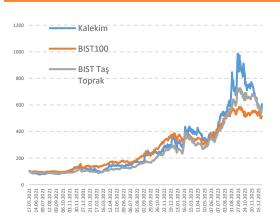
Tel: 90 212 423 00 18 yatirimci@kale.com.tr

Şirket Özet Bilgi

İnşaat malzemeleri sektöründe; yapı kimyasalları, boya, izolasyon malzemeler, beton, çimento kimyasalları ve hammaddeleri alt sektörlerinde faaliyet göstermektedir.

- Türkiye'de yer alan toplam 10 fabrikanın, 7'sinde kuru harç, bir fabrikada boya-sıva, 2 fabrikada beton, çimento kimyasalları ve hammaddesi üretimi
- Irak'ta 2025 yılında başlaması planlanan yerel üretim
- Kenya'da distribütör aracılığı ile lisanslı üretim
- Romanya ve Rusya'da pazarlama ve satış şirketleri,
 Fransa'da şube ve depolama operasyonları
- Avrupa, Orta Doğu ve Afrika ülkeleri başta olmak üzere dünyada 80 ülkeye satış.
- Türkiye'de ürünle özdeşleşen jenerik marka ve Ortadoğu ülkelerinde yüksek marka bilinirliği.
- Optimize edilmiş üretim ağı ve yaygın satış teşkilatı
- Güçlü Ar-Ge ekibi ve altyapısı
- Güçlü ana hissedar : Kale Grubu

Hisse Performansi



İlk İşlem Tarihi: 18.05.2021

Hisse Senedi Adedi 460 milyon

Dolaşımdaki Pay: %26,2

En Son Temettü: 115 mio. TL (Nisan '23)

Piyasa Değeri:

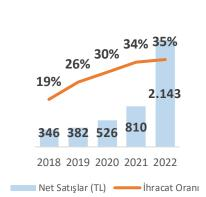
9,89 mia. TL (Aralık'23 sonu)

Temel Finansal Göstergeler

(milyon TL)	2023 9 Ay	2022 9 Ay	Değişim	2022 12 Ay	2021 12 Ay
Net Satışlar	2.545,2	1.418,8	79%	2.143,3	810,0
Brüt Kar	1.045,9	522,0	100%	786,2	307,1
FAVÖK	664,0	308,9	115%	467,1	152,7
Net Kar	603,2	274,0	120%	524,7	213,2
Brüt Kar Marjı	41,1%	36,8%	430 bps	36,7%	37,9%
FAVÖK Marjı	26,1%	21,8%	430 bps	21,8%	18,9%
Net Kar Marjı	23,7%	19,3%	440 bps	24,5%	26,3%
Net Finansal Borç*	-690,2	-271,3		-464,1	-438,0
Yatırım Harcamaları	73,2	49,5		87,6	51,7
İşletme Sermayesi/ Net Satışlar	%16,1	%23,6		%15,0	%4,6
Top.Yükümlülükler/ Top. Aktifler	%40,7	%39,1		%37,1	%34,5
* (-) Nakit fazlasını göstermekt	odir				

^{* (-)} Nakit fazlasını göstermektedir.

Net Satışlar



Ürün Bazında Net Satışlar

